


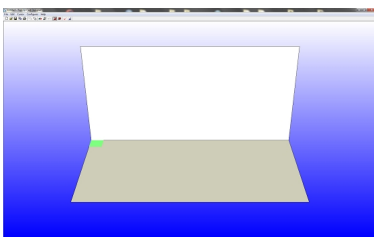
Cartoline a tre dimensioni

Un'idea per dei biglietti di auguri originali è quella di una pop-up card, ovvero di una cartolina animata, che una volta aperta rivela un oggetto tridimensionale. Un programma come [Pop-Up Card Designer](#) permette di realizzarne velocemente una senza troppa fatica.



La versione freeware permette solo la creazione di oggetti semplici, con una griglia piuttosto grande, oggetti che comunque possono essere salvati e stampati. Esiste poi una versione Pro che in modalità gratuita permette la creazione di modelli anche complessi, grazie alla griglia fine, ma ne è possibile solo la stampa e non il salvataggio.

All'apertura del programma vediamo la nostra cartolina aperta.

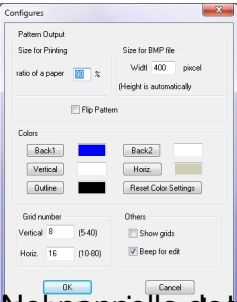



Richiamando dal menu **Configures** l'omonimo pannello possiamo regolare la presenza della griglia e i colori di visualizzazione di sfondo e biglietto.

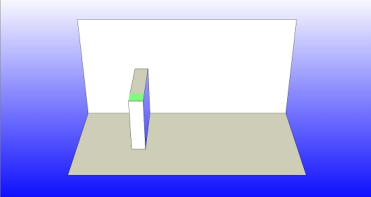
Biglietti pop-up

Scritto da Cristina Bruno

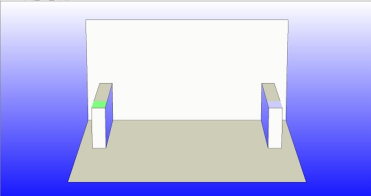
Giovedì 20 Ottobre 2011 08:48 - Ultimo aggiornamento Giovedì 20 Ottobre 2011 09:12



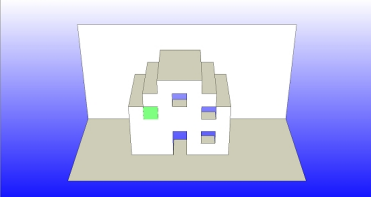

 stremiate, attivabile da **Configures/Show toolbar** notiamo la modalità di



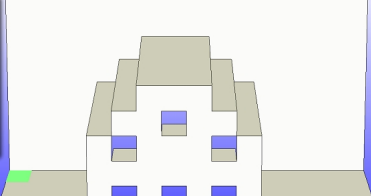
Consigliamo l'orizzonte Mirr mode della barra strumenti disegniamo in modo speculare,




Domande di politica economica **esprimi i tuoi dubbi e chiedi aiuto agli altri studenti** **Domande di politica economica**



Ecco che la nostra casa è pronta.



Disegnare semplici oggetti come una casa, una zucca stilizzata per



Animazione invece possiamo avere l'anteprima animata dell'apertura e chiusura del

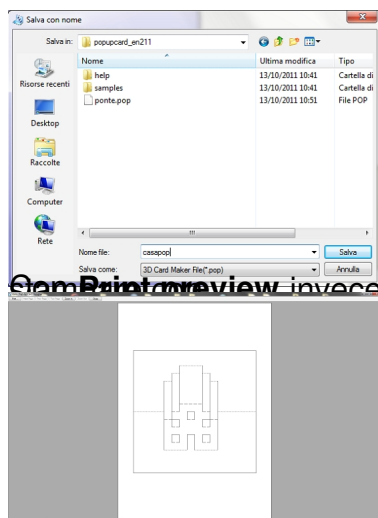


Al termine salviamo con **File/Save as**.

Biglietti pop-up

Scritto da Cristina Bruno

Giovedì 20 Ottobre 2011 08:48 - Ultimo aggiornamento Giovedì 20 Ottobre 2011 09:12



Con **Print preview** invece otteniamo **File/Print** prima di stampa del nostro lavoro che poi possiamo