


Buone vacanze con Inkscape

Scritto da Cristina Bruno

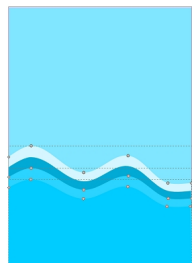
Lunedì 09 Giugno 2014 16:59 - Ultimo aggiornamento Lunedì 09 Giugno 2014 17:07

Meduse al mare con Inkscape


La scuola è finita e ci attende una lunga estate al mare. Prepariamoci al solleone con [Inkscape](#) e



Iniziamo dallo sfondo ottenuto con **Crea rettangoli** per la base e quindi con **Disegna tracciati** per le onde colorate.



Disegniamo il sole sorridente sempre con Disegna tracciati e sovrapponiamo due corone di raggi gialle e nere.



Buone vacanze con Inkscape

Scritto da Cristina Bruno

Lunedì 09 Giugno 2014 16:59 - Ultimo aggiornamento Lunedì 09 Giugno 2014 17:07

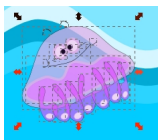
Sempre con lo stesso strumento disegniamo il gabbiano in volo.



Continuiamo con il gamberetto.



Terminiamo con la medusa, ormai presenza abituale nei nostri litorali. Regoliamo l'opacità tramite il pannello **Riempimento e contorno**.



Infine salviamo con **File/Salva come**.

