


### Sapore di mare

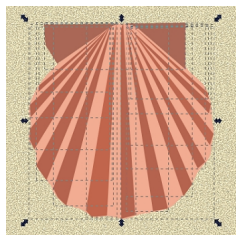
Con il nostro [Inkscape](#) possiamo preparare velocemente una simpatica cartolina di saluto con sfondo marino.



Come base usiamo **Crea rettangoli** con un colore sabbia e gli applichiamo **Filtri/Effetti immagine/pellicola a grani**.



Per disegnare la conchiglia a ventaglio prendiamo **Disegna tracciati**. La riempiamo di un marrone chiaro e quindi la completiamo tracciando delle strisce di colore più scuro.



## Cartoline dal mare con Inkscape

Scritto da Cristina Bruno

Mercoledì 10 Luglio 2013 13:28 -

---

Alla conchiglia applichiamo il **Filtro/Ombre e aloni/Proietta Ombra**. Mentre per le strisce usiamo **Alone incoerente**.

Aggiungiamo con

**Crea ellissi**


una ellisse gialla che sfochiamo e a cui diminuiamo l'opacità nel pannello

**Riempimento e contorni**

. Raggruppiamo gli elementi con

**Oggetto/Raggruppa**

e ruotiamo.

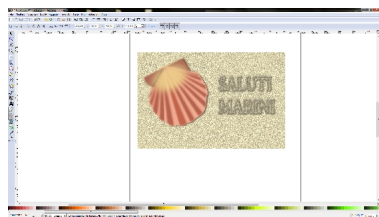


Con lo strumento **Testo** inseriamo la scritta marrone e usiamo **Filtri/Sfumature/Bordo rialzato**

.



Infine salviamo con **File/Salva come**.



## Cartoline dal mare con Inkscape

Scritto da Cristina Bruno

Mercoledì 10 Luglio 2013 13:28 -

---