


### Prendiamo confidenza con Creative Docs

Con [Creative docs](#) possiamo creare documenti complessi che comprendono oggetti vettoriali e testo. Per prendere confidenza con il programma vediamo come realizzare una composizione di fiori stilizzati.

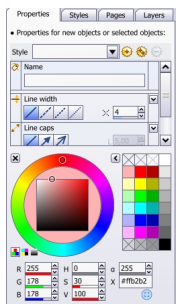


Con lo strumento **Line segment** disegniamo una retta e nel pannello di controllo a destra, in **Pr**  
**operties**

, impostiamo

**Line width**

4. Clicchiamo il riquadro colorato per scegliere dallo spettro un verde scuro.

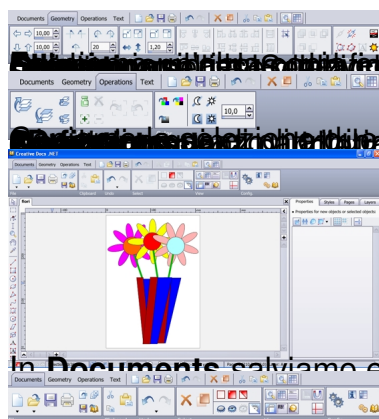


Eseguiamo un copia incolla e quindi in **Geometry** impostiamo l'angolo di rotazione a 20° e premiamo il pulsante con la freccia per eseguire.

# Disegniamo fiori stilizzati con Creative Docs

Scritto da Cristina Bruno

Martedì 03 Maggio 2011 09:06 - Ultimo aggiornamento Mercoledì 21 Marzo 2012 10:16



In Documents salviamo ed esportiamo.