


Coccinella portafortuna

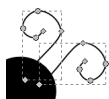
Gli inglesi chiamano la coccinella **Ladybug**, a sottolinearne l'eleganza. Con [Inkscape](#) possiamo disegnarne una stilizzata in poche mosse e utilizzarla come simpatica decorazione.



Il disegno si compone di poche parti ottenute principalmente con lo strumento **Crea ellissi**.



Con Crea ellissi disegniamo il tondo del corpo e della testa. Con **Disegna tracciati** creiamo le antenne.



Le ali rosse le otteniamo con Crea ellissi e aggiungiamo i puntini bianchi.

Ladybug con Inkscape

Scritto da Cristina Bruno

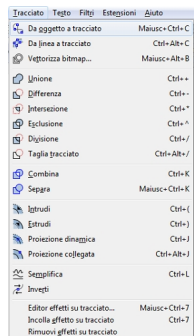
Mercoledì 01 Ottobre 2014 09:59 -



Per rendere l'ovale spigoloso basta usare il comando **Tracciati/Da oggetto a tracciato** e intervenire sul punto desiderato con l'apposito comando nella barra contestuale e l'aiuto dello strumento

Modifica tracciati

.



Salviamo con **File/Salva come**.

